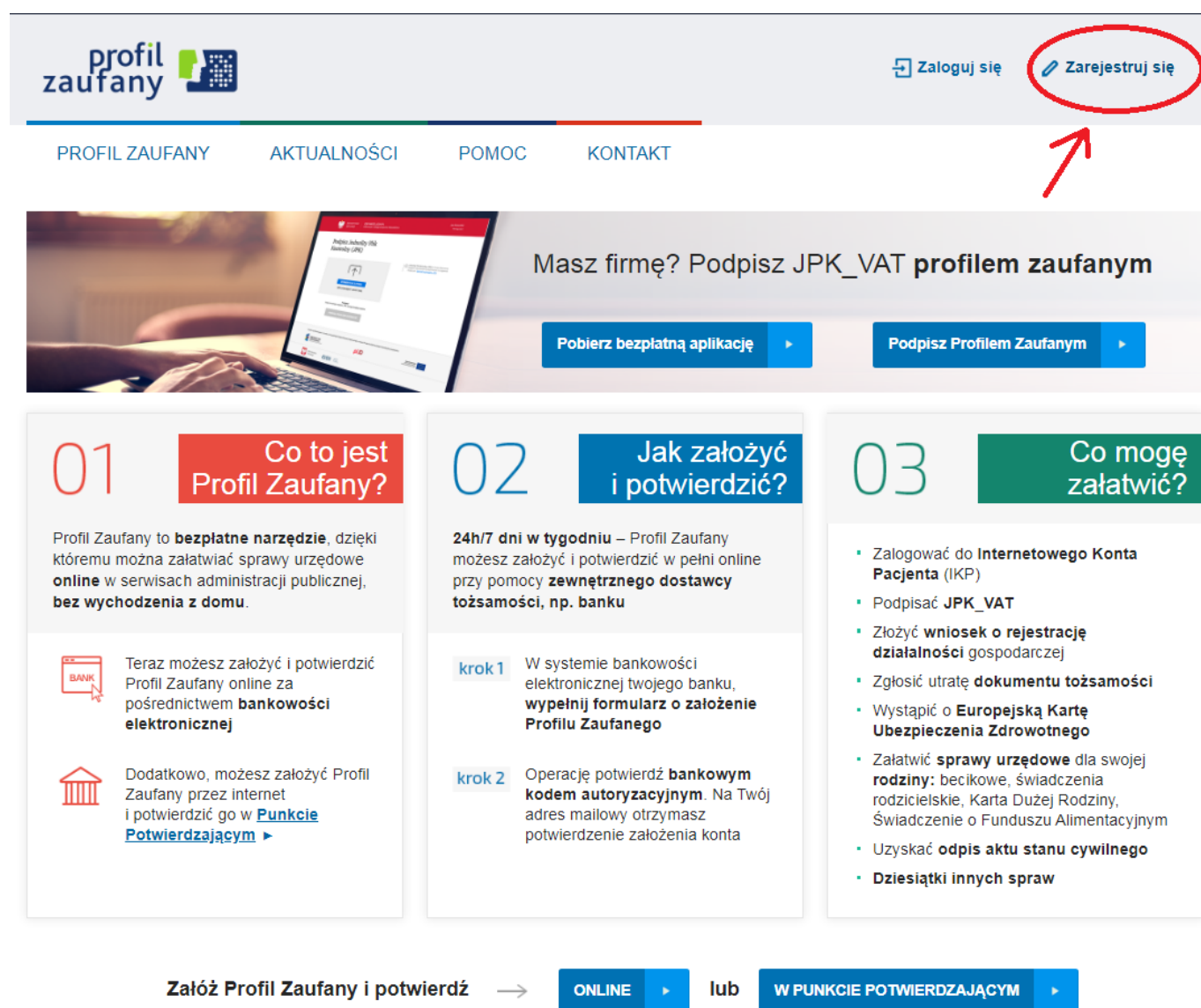


Jak założyć Profil Zaufany - instrukcja

Marzena Smoleń Data publikacji: 16.03.2020

Profil Zaufany to metoda identyfikacji osoby w Internecie. Jest on niezbędny gdy chcemy złożyć wniosek elektroniczny do urzędu. Jak założyć Profil Zaufany bez wychodzenia z domu?

1. Przejdź na stronę: <https://pz.gov.pl/> i wybierz **Zarejestruj się (prawy górny róg)**



The screenshot shows the homepage of the **profil zaufany** website. At the top right, there are two buttons: **Zaloguj się** and **Zarejestruj się**. The **Zarejestruj się** button is circled in red, and a red arrow points to it from below. Below the header is a navigation bar with links: **PROFIL ZAUFANY**, **AKTUALNOŚCI**, **POMOC**, and **KONTAKT**. Below the navigation bar is a banner with the text **Masz firmę? Podpisz JPK_VAT profilem zaufanym** and two buttons: **Pobierz bezpłatną aplikację** and **Podpisz Profilem Zaufanym**. Below the banner are three main sections:

- 01 Co to jest Profil Zaufany?**

Profil Zaufany to **bezpłatne narzędzie**, dzięki któremu można załatwiać sprawy urzędowe **online** w serwisach administracji publicznej, **bez wychodzenia z domu**.

Teraz możesz założyć i potwierdzić Profil Zaufany online za pośrednictwem **bankowości elektronicznej**.

Dodatkowo, możesz założyć Profil Zaufany przez internet i potwierdzić go w **Punkcie Potwierdzającym**.
- 02 Jak założyć i potwierdzić?**

24h/7 dni w tygodniu – Profil Zaufany możesz założyć i potwierdzić w pełni online przy pomocy **zewnętrznego dostawcy tożsamości**, np. banku.


krok 1 W systemie bankowości elektronicznej twojego banku, **wypełnij formularz o założenie Profilu Zaufanego**.

krok 2 Operację potwierdź **bankowym kodem autoryzacyjnym**. Na Twój adres mailowy otrzymasz potwierdzenie założenia konta.
- 03 Co mogę załatwić?**
 - Zalogować do **Internetowego Konta Pacjenta (IKP)**
 - Podpisać **JPK_VAT**
 - Złożyć **wniosek o rejestrację działalności** gospodarczej
 - Zgłosić utratę **dokumentu tożsamości**
 - Wystąpić o **Europejską Kartę Ubezpieczenia Zdrowotnego**
 - Załatwić **sprawy urzędowe** dla swojej **rodziny**: becikowe, świadczenia rodzicielskie, Karta Dużej Rodziny, Świadczenie o Funduszu Alimentacyjnym
 - Uzyskać **odpis aktu stanu cywilnego**
 - Dziesiątki innych spraw**

At the bottom, there is a navigation bar with the text **Założ Profil Zaufany i potwierdź** followed by two buttons: **ONLINE** and **W PUNKCIE POTWIERDZAJĄCYM**.


2. Wybierz sposób uzyskania Profilu Zaufanego: **Banki i inni dostawcy**

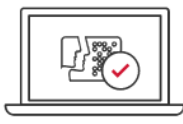
(Istnieje możliwość potwierdzenia Profilu Zaufanego w Punkcie Potwierdzającym, jednak w okresie stanu epidemiologicznego mogą być one nieczynne)


[Zaloguj się](#)


PROFIL ZAUFANY AKTUALNOŚCI POMOC KONTAKT

Wybierz sposób uzyskania Profilu Zaufanego




Formularz online

Potwierdzisz w placówce

Banki i inni dostawcy

Potwierdzisz online


e-dowód

Potwierdzisz online dowodem osobistym z warstwą elektroniczną

[NOTA PRAWNA](#) [REGULAMIN](#) [MAPA STRONY](#)

Portal nadzorowany przez [Ministerstwo Cyfryzacji](#). © Wszystkie prawa zastrzeżone.



3. Wybierz swojego dostawcę tożsamości - swój bank


[Zaloguj się](#)

PROFIL ZAUFANY AKTUALNOŚCI POMOC KONTAKT

Rejestracja w Profilu Zaufany

[← Zmień sposób rejestracji](#)

Wybierz swojego dostawcę tożsamości



▼ Przeczytaj, jak przetwarzamy twoje dane



4. W zależności od wybranego banku proces rejestracji może się nieco różnić. Przykładowo wybierając mBANK, po poprawnym logowaniu, należy przejść w zakładkę EURZĄD, wybrać ZAREJSTRUJ Profil Zaufany, sprawdzić poprawność danych, zanotować identyfikator Profilu Zaufanego, zaakceptować i zatwierdzić rejestrację.

Poprawność rejestracji Profilu Zaufanego można sprawdzić wchodząc ponownie na stronę <https://pz.gov.pl> i wybierając **Zaloguj się**.

5. Po poprawnym założeniu Profilu Zaufanego możesz składać wnioski elektroniczne do urzędu. Wykaz wniosków które możesz składać do Powiatowego Urzędu Pracy w Mielcu znajduje się na stronie: <https://mielec.praca.gov.pl/-/11377100-elektroniczne-uslugi-pup-w-mielcu-wykaz>