

# Jak załatwiać sprawy w urzędzie od 19.10.2020r.

Data publikacji: 16.10.2020

**Osoby posiadające Profil Zaufany lub kwalifikowany podpis elektroniczny mogą załatwiać sprawy całkowicie elektronicznie bez wychodzenia z domu (Profil Zaufany jest darmowy i można go założyć przez stronę: <https://pz.gov.pl/>)**


**Aby złożyć elektroniczne pismo do Powiatowego Urzędu Pracy Mielcu wystarczy przejść na stronę: <https://www.praca.gov.pl/>, zarejestrować konto, wypełnić wniosek, podpisać Profilem Zaufanym i wysłać.**

- Instrukcja jak założyć Profil Zaufany dostępna jest: <https://mielec.praca.gov.pl/-/11777216-jak-zalozyc-profil-zaufany-instrukcja>
- Instrukcja jak założyć konto w Praca.gov.pl dostępna jest: <https://mielec.praca.gov.pl/-/11815988-jak-zalozyc-konto-w-praca-gov-pl-instrukcja>
- Instrukcja jak zarejestrować się elektronicznie dostępna jest: <https://mielec.praca.gov.pl/-/11782899-jak-zarejestrowac-sie-elektronicznie-instrukcja>

**Przez Praca.gov.pl można załatwiać m.in:**

- Rejestracja osoby bezrobotnej, poszukującej pracy
- Uzupełnienie załączników do wniosku o rejestrację jako osoba bezrobotna, poszukująca pracy
- Zgłoszenie podjęcia pracy
- Zgłoszenie rozpoczęcia, wznowienia działalności gospodarczej
- Zgłoszenie wyjazdu lub braku gotowości do podjęcia zatrudnienia
- Wniosek o wyrejestrowanie
- Wniosek o przekazanie dokumentów do innego urzędu pracy
- Wniosek o przyznanie i wypłatę dodatku aktywizacyjnego
- Wniosek o wydanie zaświadczenia
- Wniosek o przelew świadczeń na konto
- Zgłoszenie oferty pracy, stażu i praktyk
- Zatrudnianie cudzoziemców
- Wnioski dotyczące Tarczy Antykryzysowej

Wybierz urząd >

  
Usługi elektroniczne  
Publicznych Służb Zatrudnienia


AA AA


[Logowanie](#) [Rejestracja konta](#) [Pomoc](#) [Faq](#)


Jesteś niezalogowany

**Komunikat**  
Szanowni Państwo, uprzejmie informujemy, że od 15 października 2020 r. została zablokowana możliwość logowania się Klientów do praca.gov.pl za pomocą loginu i hasła. Klienci mogą logować się za pomocą login.gov.pl lub za pomocą certyfikatu kwalifikowanego.

**Usługi elektroniczne Urzędów Pracy**

  
**ZAREJESTRUJ**  
Rejestracja/wyrejestrowanie osoby bezrobotnej lub poszukującej pracy

  
**DODAJ OFERTĘ**  
Zgłoszenie oferty pracy, stażu i praktyk

  
**Tarcza antykryzysowa**



Pozostałe sprawy, które nie znajdują się na wykazie można załatwić poprzez Elektroniczną Skrzynkę Podawczą ePUAP (<https://epuap.gov.pl>) wyszukując wybraną sprawę z katalogu usług lub wybierając - Pismo ogólne do urzędu i podpinając dowolne załączniki, w tym i.in:

- Wnioski w sprawie naborów dotyczących aktywizacji osób bezrobotnych znajdują się na stronie: <https://mielec.praca.gov.pl/aktualne-nabory-wnioskow>

**Adres ESP ePUAP:** Powiatowy Urząd Pracy w Mielcu (/PUPMielecPL/SkrytkaESP)

**1 ZAŁÓŻ KONTO**  
Wypełnij krótki formularz rejestracyjny i załóż konto na ePUAP. Potrzebne są do tego dane kontaktowe oraz identyfikacyjne. Używaj konta ePUAP jako skrytki elektronicznej do odbierania korespondencji urzędowej. Wnosząc podanie lub wniosek do

**2 POTWIERDŹ PROFIL ZAUFANY**  
Profil Zaufany to Twoje darmowe narzędzie, które umożliwia m.in. logowanie i składanie podpisu elektronicznego, dzięki któremu można załatwiać, określone sprawy urzędowe online, w serwisach administracji publicznej, bez wychodzenia z domu.

**3 ZAŁATWIAJ SPRAWY PRZEZ INTERNET**  
Już ponad 1 mln osób korzysta z usług ePUAP. Możesz odbierać i wysyłać urzędową korespondencję elektronicznie. Każda wysyłka i odbiór są potwierdzane Urzędowym Poświadczeniem Odbioru, które jest równoważne