

Jak założyć Profil Zaufany - instrukcja

Marzena Smoleń Data publikacji: 16.03.2020

Profil Zaufany to metoda identyfikacji osoby w Internecie. Jest on niezbędny gdy chcemy złożyć wniosek elektroniczny do urzędu. Jak założyć Profil Zaufany bez wychodzenia z domu?

1. Przejdź na stronę: <https://pz.gov.pl/> i wybierz **Zarejestruj się (prawy górny róg)**

The screenshot shows the homepage of the 'profil zaufany' (Trusted Profile) portal. At the top right, the 'Zarejestruj się' (Register) button is circled in red with an arrow pointing to it. Below the navigation bar, there is a banner for businesses to sign JPK_VAT with a trusted profile. The main content is divided into three numbered steps:

- 01 Co to jest Profil Zaufany?**

Profil Zaufany to **bezpłatne narzędzie**, dzięki któremu można załatwiać sprawy urzędowe **online** w serwisach administracji publicznej, **bez wychodzenia z domu**.

Teraz możesz założyć i potwierdzić Profil Zaufany online za pośrednictwem **bankowości elektronicznej**.

Dodatkowo, możesz założyć Profil Zaufany przez internet i potwierdzić go w **Punkcie Potwierdzającym**.
- 02 Jak założyć i potwierdzić?**

24h/7 dni w tygodniu – Profil Zaufany możesz założyć i potwierdzić w pełni online przy pomocy **zewnętrznego dostawcy tożsamości**, np. banku.

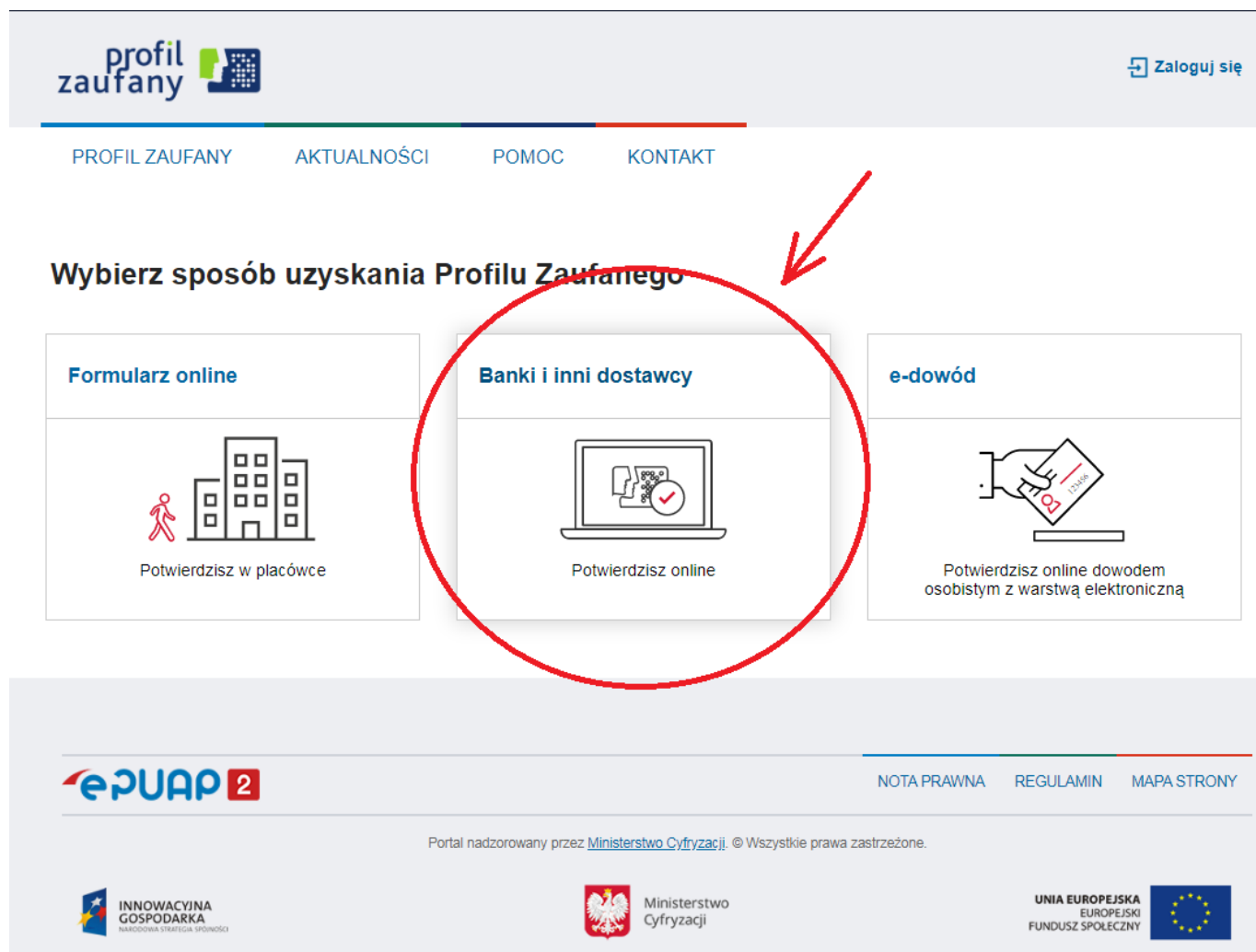
krok 1 W systemie bankowości elektronicznej twojego banku, **wypełnij formularz o założenie Profilu Zaufanego**.


krok 2 Operację potwierdź **bankowym kodem autoryzacyjnym**. Na Twój adres mailowy otrzymasz potwierdzenie założenia konta.
- 03 Co mogę załatwić?**
 - Zalogować do **Internetowego Konta Pacjenta (IKP)**
 - Podpisać **JPK_VAT**
 - Złożyć **wniosek o rejestrację działalności** gospodarczej
 - Zgłosić utratę **dokumentu tożsamości**
 - Wystąpić o **Europejską Kartę Ubezpieczenia Zdrowotnego**
 - Załatwić **sprawy urzędowe** dla swojej **rodziny**: becikowe, świadczenia rodzicielskie, Karta Dużej Rodziny, Świadczenie o Funduszu Alimentacyjnym
 - Uzyskać **odpis aktu stanu cywilnego**
 - Dziesiątki innych spraw**

At the bottom, there is a navigation bar with the text 'Założ Profil Zaufany i potwierdź' followed by two buttons: 'ONLINE' and 'W PUNKCIE POTWIERDZAJĄCYM'.

2. Wybierz sposób uzyskania Profilu Zaufanego: **Banki i inni dostawcy**


(Istnieje możliwość potwierdzenia Profilu Zaufanego w Punkcie Potwierdzającym, jednak w okresie stanu epidemiologicznego mogą być one nieczynne)





profil zaufany  [Zaloguj się](#)

[PROFIL ZAUFANY](#) [AKTUALNOŚCI](#) [POMOC](#) [KONTAKT](#)

Wybierz sposób uzyskania Profilu Zaufanego


Formularz online

Potwierdzisz w placówce


Banki i inni dostawcy

Potwierdzisz online


e-dowód

Potwierdzisz online dowodem osobistym z warstwą elektroniczną

ePUAP 2 [NOTA PRAWNA](#) [REGULAMIN](#) [MAPA STRONY](#)

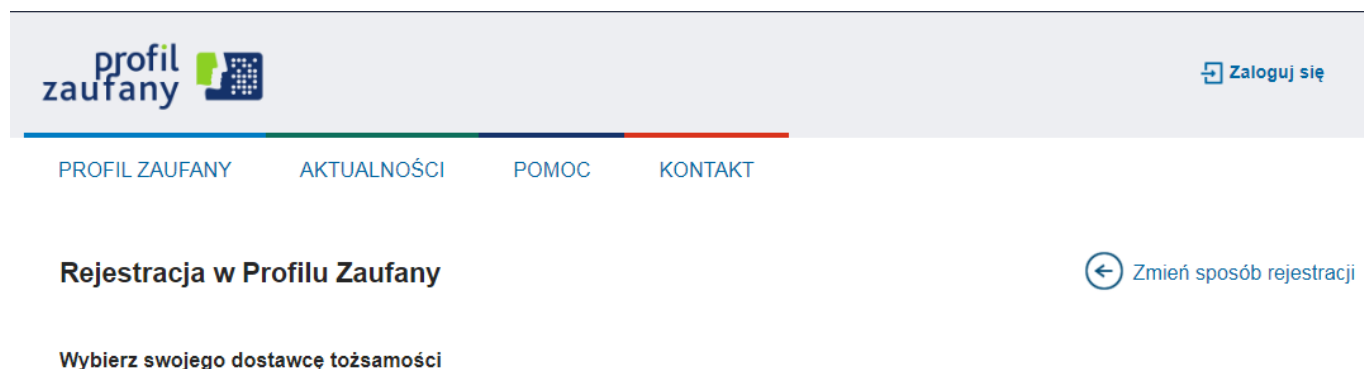
Portal nadzorowany przez [Ministerstwo Cyfryzacji](#). © Wszystkie prawa zastrzeżone.


 **INNOWACYJNA GOSPODARKA**
NARODOWA STRATEGIA WSPÓŁNOŚCI

 **Ministerstwo Cyfryzacji**

UNIA EUROPEJSKA
EUROPEJSKI FUNDUSZ SPOŁECZNY 

3. Wybierz swojego dostawcę tożsamości - swój bank




profil zaufany  [Zaloguj się](#)

[PROFIL ZAUFANY](#) [AKTUALNOŚCI](#) [POMOC](#) [KONTAKT](#)

Rejestracja w Profilu Zaufany

[← Zmień sposób rejestracji](#)

Wybierz swojego dostawcę tożsamości



▼ Przeczytaj, jak przetwarzamy twoje dane



4. W zależności od wybranego banku proces rejestracji może się nieco różnić. Przykładowo wybierając mBANK, po poprawnym logowaniu, należy przejść w zakładkę EURZĄD, wybrać ZAREJSTRUJ Profil Zaufany, sprawdzić poprawność danych, zanotować identyfikator Profilu Zaufanego, zaakceptować i zatwierdzić rejestrację.

Poprawność rejestracji Profilu Zaufanego można sprawdzić wchodząc ponownie na stronę <https://pz.gov.pl> i wybierając [Zaloguj się](#).

5. Po poprawnym założeniu Profilu Zaufanego możesz składać wnioski elektroniczne do urzędu. Wykaz wniosków które możesz składać do Powiatowego Urzędu Pracy w Mielcu znajduje się na stronie: <https://mielec.praca.gov.pl/-/11377100-elektroniczne-uslugi-pup-w-mielcu-wykaz>