

Jak założyć Profil Zaufany - instrukcja

Marzena Smoleń Data publikacji: 16.03.2020

Profil Zaufany to metoda identyfikacji osoby w Internecie. Jest on niezbędny gdy chcemy złożyć wniosek elektroniczny do urzędu. Jak założyć Profil Zaufany bez wychodzenia z domu?

1. Przejdź na stronę: <https://pz.gov.pl/> i wybierz **Zarejestruj się (prawy górny róg)**

The screenshot shows the homepage of the 'profil zaufany' (trusted profile) portal. At the top, there is a navigation bar with the logo on the left and two buttons on the right: 'Zaloguj się' (Log in) and 'Zarejestruj się' (Register), with the latter circled in red and a red arrow pointing to it. Below the navigation bar are four menu items: 'PROFIL ZAUFANY', 'AKTUALNOŚCI', 'POMOC', and 'KONTAKT'. A large banner below the menu features a laptop displaying the portal interface and the text 'Masz firmę? Podpisz JPK_VAT profilem zaufanym'. Two buttons are present: 'Pobierz bezpłatną aplikację' (Download free application) and 'Podpisz Profilem Zaufanym' (Sign with Trusted Profile). Below the banner are three numbered steps:

- 01 Co to jest Profil Zaufany?**

Profil Zaufany to **bezpłatne narzędzie**, dzięki któremu można załatwiać sprawy urzędowe **online** w serwisach administracji publicznej, **bez wychodzenia z domu**.

Teraz możesz założyć i potwierdzić Profil Zaufany online za pośrednictwem **bankowości elektronicznej**

Dodatkowo, możesz założyć Profil Zaufany przez internet i potwierdzić go w **Punkcie Potwierdzającym**
- 02 Jak założyć i potwierdzić?**

24h/7 dni w tygodniu – Profil Zaufany możesz założyć i potwierdzić w pełni online przy pomocy **zewnętrznego dostawcy tożsamości**, np. banku

krok 1 W systemie bankowości elektronicznej twojego banku, **wypełnij formularz o założenie Profilu Zaufanego**

krok 2 Operację potwierdź **bankowym kodem autoryzacyjnym**. Na Twój adres mailowy otrzymasz potwierdzenie założenia konta
- 03 Co mogę załatwić?**
 - Zalogować do **Internetowego Konta Pacjenta (IKP)**
 - Podpisać **JPK_VAT**
 - Złożyć **wniosek o rejestrację działalności** gospodarczej
 - Zgłosić utratę **dokumentu tożsamości**
 - Wystąpić o **Europejską Kartę Ubezpieczenia Zdrowotnego**
 - Załatwić **sprawy urzędowe** dla swojej **rodziny**: becikowe, świadczenia rodzicielskie, Karta Dużej Rodziny, Świadczenie o Funduszu Alimentacyjnym
 - Uzyskać **odpis aktu stanu cywilnego**
 - Dziesiątki innych spraw**

Założ Profil Zaufany i potwierdź →


ONLINE ▶

lub

W PUNKCIE POTWIERDZAJĄCYM ▶


2. Wybierz sposób uzyskania Profilu Zaufanego: **Banki i inni dostawcy**

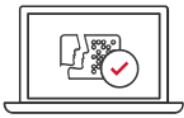
(Istnieje możliwość potwierdzenia Profilu Zaufanego w Punkcie Potwierdzającym, jednak w okresie stanu epidemiologicznego mogą być one nieczynne)


[Zaloguj się](#)


PROFIL ZAUFANY AKTUALNOŚCI POMOC KONTAKT

Wybierz sposób uzyskania Profilu Zaufanego


Formularz online

Potwierdzisz w placówce


Banki i inni dostawcy

Potwierdzisz online


e-dowód

Potwierdzisz online dowodem osobistym z warstwą elektroniczną

[NOTA PRAWNA](#) [REGULAMIN](#) [MAPA STRONY](#)


Portal nadzorowany przez [Ministerstwo Cyfryzacji](#). © Wszystkie prawa zastrzeżone.

 **INNOWACYJNA GOSPODARKA**
NARODOWA STRATEGIA WSPÓŁNOŚCI

 **Ministerstwo Cyfryzacji**

UNIA EUROPEJSKA
EUROPEJSKI FUNDUSZ SPOŁECZNY 

3. Wybierz swojego dostawcę tożsamości - swój bank


[Zaloguj się](#)

PROFIL ZAUFANY AKTUALNOŚCI POMOC KONTAKT

Rejestracja w Profilu Zaufany

[← Zmień sposób rejestracji](#)

Wybierz swojego dostawcę tożsamości



▼ Przeczytaj, jak przetwarzamy twoje dane



4. W zależności od wybranego banku proces rejestracji może się nieco różnić. Przykładowo wybierając mBANK, po poprawnym logowaniu, należy przejść w zakładkę EURZĄD, wybrać ZAREJSTRUJ Profil Zaufany, sprawdzić poprawność danych, zanotować identyfikator Profilu Zaufanego, zaakceptować i zatwierdzić rejestrację.

Poprawność rejestracji Profilu Zaufanego można sprawdzić wchodząc ponownie na stronę <https://pz.gov.pl> i wybierając **Zaloguj się**.

5. Po poprawnym założeniu Profilu Zaufanego możesz składać wnioski elektroniczne do urzędu. Wykaz wniosków które możesz składać do Powiatowego Urzędu Pracy w Mielcu znajduje się na stronie: <https://mielec.praca.gov.pl/-/11377100-elektroniczne-uslugi-pup-w-mielcu-wykaz>